

# The Bard's song


Ho diviso la canzone in parti e per ciascuna di esse ho messo su un'unica riga le battute che secondo me vanno affrontate insieme. Cercate dunque di imparare a suonare proprio in questo modo, sezione per sezione e riga per riga.


## Introduzione






















## Ritornello


In questi passaggi tra Dm e Am è importante tenere ben fermo il dito medio sul terzo tasto della seconda corda, e limitarsi a spostare l'indice e sollevare l'anulare.











## Intermezzo



